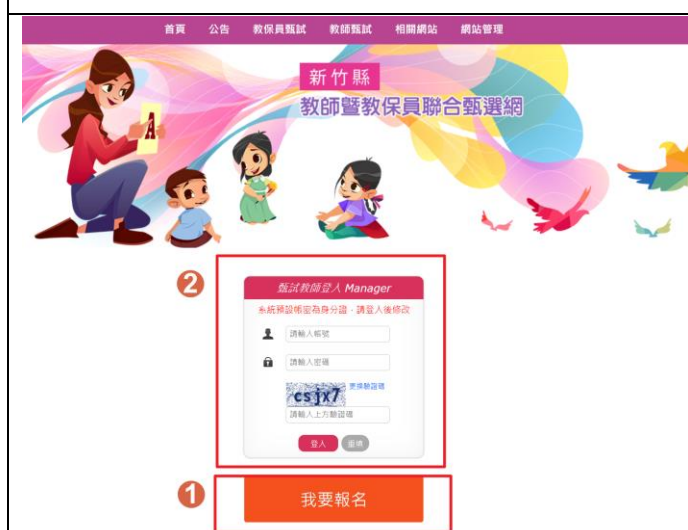


新竹縣 111 學年度國民中小學暨幼兒園教師聯合甄選線上報名平台教學

線上報名 → 重新登入修改密碼 → 列印繳費單 → 完成繳費



報名路徑可選上方選單之①【教師甄試】或下方報名導向之②【111 年-教師甄試】



①報名請點選【我要報名】

②完成報名後，會自動登出，請由甄選教師登入 Manager 登入，即可進行後續資訊列印與查詢



①下拉並選擇【報考科目】

②報名身分證字號→

輸入身分證字號，英文字母需大寫

正確輸入後，點選③檢查證號

④輸入驗證碼

前述完成後，點選⑤下一步

*身分證字號要點選檢查證號（步驟③），才會出現【下一步】（步驟⑤）



注意事項：

1.身分證字號不能為空，且不可以輸入空格符號。

2.身分證字號需檢查後，才能執行下一步。

尚有下一頁

新竹縣 111 學年度國民中小學暨幼兒園教師聯合甄選線上報名平台教學

	<p>請優先確認選擇之報名科目是否正確</p> <ol style="list-style-type: none"> ATM 轉帳帳號：完成報名後會產生 准考證編號：繳費完畢及核對完成後產生【並於開放時間後提供列印】 姓名：請詳實填寫 性別：請點選 身分證字號：系統自動帶出所填寫之資料 出生年月日：請點選 特殊身分：如有，請勾選【並依規於指定時間寄送資料審查文件】 是否申請特殊需求服務：請點選 如點選是，請輸入需要服務內容 最高學歷：請下拉學歷，並詳填學校、科系所、組別（如有請填寫） 師資培育課程修畢學校：請填寫 通訊地址：請填寫郵遞區號 並依序填寫 縣市→區/鄉鎮市→里→路→號→樓等資訊，因涉及寄送複試成績單用，請詳細填寫 連絡電話：請填寫 行動電話：請填寫 緊急聯絡人：請填寫 聯絡人電話：請填寫（手機號碼為佳） 電子郵件：請填寫 遺忘密碼查詢用，請提供常用電子郵件信箱，並確認可以使用 完成後，請再檢視，並按下確定報名
	<p>① 相關資料填寫完畢後，即會出現資料新增成功畫面</p>


尚有下一頁

新竹縣 111 學年度國民中小學暨幼兒園教師聯合甄選線上報名平台教學

	<p>①再次點選 教師甄試 選單</p> <p>②進入 甄選教師登入 Manager 介面</p> <p>系統預設帳號、密碼皆為身分證，請登入後修改</p> <p>③輸入帳號【身分證字號】</p> <p>④輸入密碼【身分證字號】</p> <p>⑤可點選【顯示密碼】，則上方密碼會顯現，提供使用者再次確認大小寫及內容</p> <p>⑥輸入驗證碼</p> <p>⑦點選【登入】</p>
	<p>首次登入請修改密碼</p> <p>密碼規範：</p> <p>第一字母需為英文大寫，至少一英文小寫，且數字英文交雜</p> <p>①輸入新密碼</p> <p>②可點選【顯示密碼】，則密碼會顯現，提供使用者再次確認大小寫及內容</p> <p>③再次輸入新密碼</p> <p>④點選【確定更新】</p>
	<p>更新後需重新登入系統</p> <p>請確認您已儲存相關資料，確定要現在更新密碼嗎？</p> <p>請務必熟記修改後之密碼</p> <p>①點選【確定】</p>

尚有下一頁

新竹縣 111 學年度國民中小學暨幼兒園教師聯合甄選線上報名平台教學



①完成後，會出現
密碼已更新，請重新登入

②輸入帳號【**身分證字號**】

③輸入密碼【**修正後之密碼**】

④可點選【**顯示密碼**】，則密碼會顯現，提供使用者再次確認大小寫及內容

⑤輸入驗證碼

⑥點選【**登入**】

您好 [1] [2] [3] [4] [5] [6] [7]

[\[回首頁\]](#) [\[登出\]](#)

管理功能選單

- 准考證列印 [3]
- 繳費單列印 [4]
- 修改個人資料 [5]
- 成績查詢 [6]
- 修改密碼 [7]

網站管理系統

登入成功後

左方選單可依序進行

- ①顯示**考生姓名**
- ②顯示**考生部分身分證字號**
- ③准考證列印【**開放時間後可進行列印**】
- ④繳費單列印【**成功完成資料填報後，即開放列印，並請注意可繳費時間**】
- ⑤修正個人資料【**修正個人報名之基本資料**】
- ⑥成績查詢【**開放時間內可查詢初試/複試成績**】
- ⑦修改密碼【**修改登入之密碼**】


考試科別: [1]	初試准考證編號: ⚠ 尚無號碼
科別編號: [2]	複試准考證編號: ⚠ 尚無號碼
✖ 尚未開放列印 [3]	
報考人: [4]	轉帳銀行: 臺灣銀行(代碼004) [5]
報名流水號: [6]	繳費情況: 實 待繳費 [7]
繳費ATM帳號: [8]	轉帳金額: 1000元整 [9]
[10] 列印繳費單	

點選繳費單列印後，會出現相關資訊

- ①考試科別（請再確認）
- ②科別編號【系統預設】
- ③初試准考證列印【**開放時間後可進行列印**】
- ④報考人（請再確認姓名）
- ⑤轉帳銀行：本年度為**臺灣銀行（代碼 004）**
- ⑥報名流水號
- ⑦繳費情況：待繳費，完成繳費後會顯示**已繳費**
- ⑧繳款 ATM 帳號【共 16 碼】
- ⑨轉帳金額：初試費用 1000 元整
- ⑩點選【**列印繳費單**】，即可產生繳費單

尚有下一頁

新竹縣 111 學年度國民中小學暨幼兒園教師聯合甄選線上報名平台教學

	<p>考生如忘記密碼 可於 甄試教師登入 Manager 下方點選【忘記密碼】</p>
	<p>①請填寫當初您申請的 Email【報名時留下的 Email 信箱】 ②下拉選擇報名的科別 ③點選【確定】</p>
<p>注意事項:</p> <ol style="list-style-type: none"> 1.請確實填寫您申請帳號時的 Email，並且選取您的報考科目。 2.按下送出鍵後，系統會自動傳送通知信，於您報考科目登記之預設信箱。 3.通知信內含有相關隨機密碼，請於 30 分鐘內登入系統，並且修改帳號密碼，否則該密碼超過時間後會自動無效。 4.忘記密碼功能一天只限五次申請，如果超過五次，則需明日在進行申請!! 	
	<p>重新寄送臨時密碼通知信件至線上報名時填報之 Email 信箱 注意事項： ①請勿重新整理或是跳轉頁面！！ ②請勿重複執行！ 後續出現確定後，可點選確定並至信箱收信 ③該臨時密碼部分，登入後會強制修改密碼，修改後則隨機密碼會作廢。</p>
<p>新竹縣國民中小學教師暨幼兒園教師及教保員聯合甄選網</p> <p>您好!這裡是新竹縣國民中小學教師暨幼兒園教師及教保員聯合甄選網。 此為新竹縣教師甄選忘記密碼通知信件。 以下為臨時密碼:</p> <p>Eb82jC0lPw22R1c1Gq3Ed8W0KGDx1</p> <p>注意事項:</p> <ol style="list-style-type: none"> 1.該臨時密碼時間只有30分鐘，開始時間:2022-05-18 12:14:41~結束時間:2022-05-18 12:44:41。 2.該臨時密碼部分，登入後會強制修改密碼，修改後則隨機密碼會作廢。 3.此為系統發送信件，請勿回覆。 4.如未使用忘記密碼功能，可以忽略該信件。 	<p>收信可得知提供之臨時密碼， 建議可直接複製後重新登入系統修改 相關注意事項亦請詳讀。</p>

繳費單重要提醒如下

繳費注意事項

- 1.跨行匯款單位解款行：臺灣銀行（代碼004）。
- 2.戶名：新竹縣新豐鄉新豐國民小學。
- 3.報名費為新臺幣1,000元，請自111年05月27日（星期五）10時起至111年06月02日（星期四）16時前完成繳費，逾期視同報名未完成。
- 4.繳費完成後，請仔細檢查交易明細表，如交易金額及手續費欄位沒有扣款紀錄，即表示轉帳未成功，請重新排除問題，並確定交易成功。
- 5.轉帳成功繳費約24小時後，可於本系統查詢繳費狀態，但請保留交易明細表備查（交易明細表請務必留存與確認繳費完成）。
- 6.使用自動櫃員機(ATM)、網路銀行、其他金融機構轉帳繳費，需自行另負擔手續費。本項繳費不能以匯款方式付費（不接受國內匯款，不提供超商代繳）。
- 7.完成繳費後，請於111年6月8日中午12時以後自行列印准考證，始完成線上報名手續。
- 8.既經報名完成，不得以任何理由要求退費。